Leichtathletikclub Olympia Lorsch e.V.

Ausschreibung zum 28. Hallensportfest Kinderleichtathletik - 2014

www.lcolorsch.de

Termin:
Sonntag, 23.Februar 2014

Ab 10 Uhr	Ab 12:00 Uhr	Ab 14:30 Uhr
Schüler/ innen	Schüler/ innen	Schüler/ innen
U8/ U10	U12	U14/ U16

Meldeunterlagen bitte eine Stunde vorher abholen!

Ort:
Sporthalle der Werner-von-Siemens-Schule in Lorsch
Kiefernstraße 2, 64653 Lorsch

Veranstalter:
Leichtathletikclub Olympia Lorsch e.V. (LG Ried)

Wettbewerbe:
Siehe auch Wettkampfkarten im Anhang für U8-U12

Altersklasse	**U8**	**U10**	**U12**	**U14**	**U16**
Jahrgang	**2007/ 2008**	**2005/ 2006**	**2003/2004**	**2001/ 2002**	**1999/ 2000**
Disziplinen	**Mannschafts-Mehrkampf** Sprint 30M Hoch-Weitsprung I Schlagwurf (aus dem Stand) m/w: 200g Wurfball 30-M-Hindernis-Sprintstaffel	**Mannschafts-Mehrkampf** Sprint 35M Hoch-Weitsprung II Schlagwurf (aus 3 Meter Anlauf) m/w: 200g Wurfball 30-M-Hindernis-Sprintstaffel	**Dreikampf** Sprint 35M Additions-Weitsprung Schlagwurf (freier Anlauf) w: 400g, m:600g Wurfball **Staffel** 6 x 30-M-Hindernis-Sprintstaffel	**Zweikampf** (2x35m – Kugel) **Einzelwettbewerbe** Hoch 5-Runden-Lauf 4x1-Runde Staffel	**Zweikampf** (2x35m – Kugel) **Einzelwettbewerbe** Hoch 6-Runden-Lauf 4x1-Runde Staffel
	Es sind gemischte Staffeln (m/w) sowie gemischte Vereine möglich.				

Anfangshöhe Hochsprung:

U14	
männlich	1,10m-1,45m jeweils 5cm, danach 3cm
weiblich	1,00m-1,35m jeweils 5cm, danach 3cm
U16	
männlich	1,20m-1,65m jeweils 5cm, danach 3cm
weiblich	1,10m-1,65m jeweils 5cm, danach 3cm

Meldegebühr:

Meldeart	**Gebühr**
Mannschaft U8/ U10 6-11 Personen	20 EUR/ Mannschaft
Zweikampf/ Dreikampf Schüler/ Schülerinnen	2,50 EUR/ Teilnehmer
Staffeln U12/ U14/ U16	3,00 EUR/ Staffel
Einzeldisziplinen U14/ U16	2,50 EUR/ Teilnehmer
Nachmeldegebühr	1,00 EUR/ Meldung

Hinweis zur Teamanmeldung
Vereine, die keine Mannschaft von mindestens 6 Personen stellen können, können von uns mit anderen Vereinen zusammengebracht werden und treten gemeinsam an. Die Teambildung findet vor Ort statt. Jedes Team bitte einen Teamführer/Betreuer anmelden.

Meldung bis 19.Februar 2014 an:
Erhard Schäfer,
Leuschnerstr. 16, 68642 Bürstadt
Tel.: 06206 / 79482 (privat)
E-Mail: erhschaefer@t-online.de

Auszeichnungen:
Die Sieger des Zweikampfes sowie der Einzeldisziplinen erhalten einen Pokal oder Sachpreise nach Festlegung des Veranstalters (bei drei oder mehr Teilnehmer/ -innen). Die 8 Besten (U14/ U16) pro Wettbewerb erhalten eine Urkunde. Die Schüler/ -innen der Klassen U8/ U10/ U12 erhalten alle eine Urkunde. Weiterhin erhalten die besten 3 Mannschaften Medaillen sowie die besten 3 in der Einzelwertung (U12).

Sonstiges:
Für Diebstahl und sonstige Schadensfälle wird keine Haftung übernommen. Die Veranstaltung wird nach den Bestimmungen des DLV unter Aufsicht des HLV durchgeführt. Umkleide- und Duschmöglichkeiten sind vorhanden. Speisen und Getränke werden vom Veranstalter angeboten. Ergebnislisten werden zum Unkostenbeitrag von 2,50 EUR zugesandt.

Mit freundlichen Grüßen
Erhard Schäfer
1. Vorsitzender Leichtathletikclub Olympia Lorsch e.V.

Zeitplan für Sonntag, 23.Februar 2014
(Änderungen vorbehalten)

Zeit/ Altersklasse	U8	U10	U12
10:00 Uhr	Schlagwurf (aus dem Stand), 200g	Sprint 35M	
	Sprint 30M	Hoch-Weitsprung	
	Hoch-Weitsprung	Schlagwurf (aus 3 Meter Anlauf), 400g	
	30m-Hindernis-Sprintstaffel	30m-Hindernissprintstaffel	
12:00 Uhr			Schlagwurf (freier Anlauf) w: 400g, m:600g
			Sprint 35M
			Additions-Weitsprung
			6 x 30-M-Hindernis-Sprintstaffel

Zeit/ Altersklasse	U14 W	U14 M	U16 W	U16 M
14:30 Uhr	Hoch	35M (1)	Hoch	Kugel
15:00 Uhr			Kugel	35M (1)
15:15 Uhr	35M (1)	Hoch		Hoch
15:30 Uhr	Kugel		35M (1)	
15:45 Uhr		35M (2)		
16:00 Uhr		Kugel		35M (2)
16:15 Uhr	35M (2)		35M (2)	
16:30 Uhr	4 x 1 Rd. Staffel	4 x 1 Rd. Staffel	4 x 1 Rd. Staffel	4 x 1 Rd. Staffel
16:45 Uhr	5 Rd. Lauf			
17:00 Uhr		5 Rd. Lauf		
17:15 Uhr			6 Rd. Lauf	6 Rd. Lauf

Leichtathletikclub Olympia Lorsch e.V.

Teilnehmerliste

Teamname:

Altersklasse:

Nr.	Name, Vorname	Jahrgang	Geschlecht
1			
2			
3			
4			
5			
6			
7			
8			
9			
10			
11			

Teamführer: _____

Teamhelfer: _____

Meldung wurde abgegeben von:

Name:

Verein:

Telefon:

E-Mail:

_____ _____

Datum, Ort Unterschrift

U8	VOM „SCHNELL-LAUFEN“ ZUM SPRINT	30 M

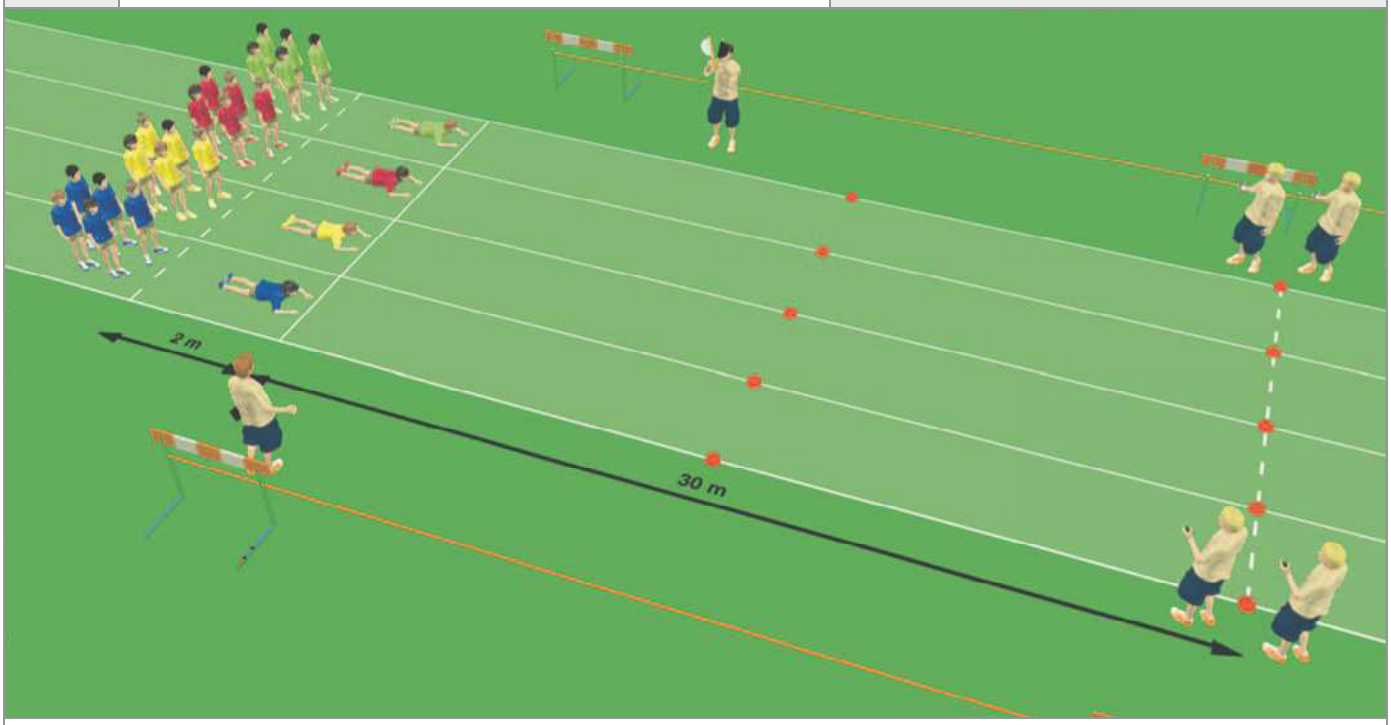

KURZBESCHREIBUNG/ ORGANISATION

- Ziel: Bei unterschiedlichen Bedingungen sollen die Kinder nach einem Kommando schnellstmöglich reagieren, beschleunigen und eine 30-m-Strecke in kürzest möglicher Zeit bewältigen.
- Jedes Teammitglied läuft mehrmals (maximal dreimal).
- Die Bedingungen können wie folgt variieren:
  – verschiedene Bodenverhältnisse: Rasen, Laufbahn usw.
  – unterschiedliche Startpositionen: z. B. Hochstart, Kauer- oder Dreipunktstart, Start aus der Bauch- oder Rückenlage, Starts aus verschiedenen Bewegungsaufgaben und Blickrichtungen heraus, z. B. Laufen auf der Stelle, Schrittwechselsprünge am Ort usw.
- Alle Starts werden ohne den Einsatz eines Startblocks durchgeführt.
- Nach dem Startkommando „Auf die Plätze!“ stellen sich die Kinder in Warteposition an die Startlinie. Bei „Fertig!“ nehmen die Kinder die geforderte Lage bzw. die dem Start vorgeschaltete Bewegungsaufgabe auf der Stelle ein. Das Startsignal erfolgt dann mit Hilfe einer Startklappe oder durch einen Pfiff.
- Startet ein Kind voreilig, so wird dies als individueller Fehlstart gewertet. Mit der Startklappe oder durch einen Pfiff wird der Start für alle abgebrochen. Der entsprechende Läufer wird altersgerecht ermahnt, Disqualifikationen sind nicht möglich.

WETTKAMPFHELFER (5/4 BAHNEN)

- 1 Helfer: Ordner und Starter
- 4 Helfer: Zeitnahme

WERTUNG

- Welches Team ist am schnellsten und läuft die beste Gesamtlaufzeit? – Die Teamwertung ergibt sich aus der Summe der 6 Schnellsten eines Teams.
- Additionswertung: Es werden die Zeiten aller Läufe jedes Teilnehmers addiert.
- Die Gesamtlaufzeit wird mit der der anderen Teams verglichen und in eine Rangfolge gebracht.

MATERIAL (4 BAHNEN)

- Startlinie
- Ziellinie
- ggf. Bahnmarkierungen (z. B. Hütchen oder Pylonen)
- 1 Startklappe und/oder 1 Pfeife
- 4 Stoppuhren

U10	VOM „SCHNELL-LAUFEN“ ZUM SPRINT	~~40 M~~ 35M

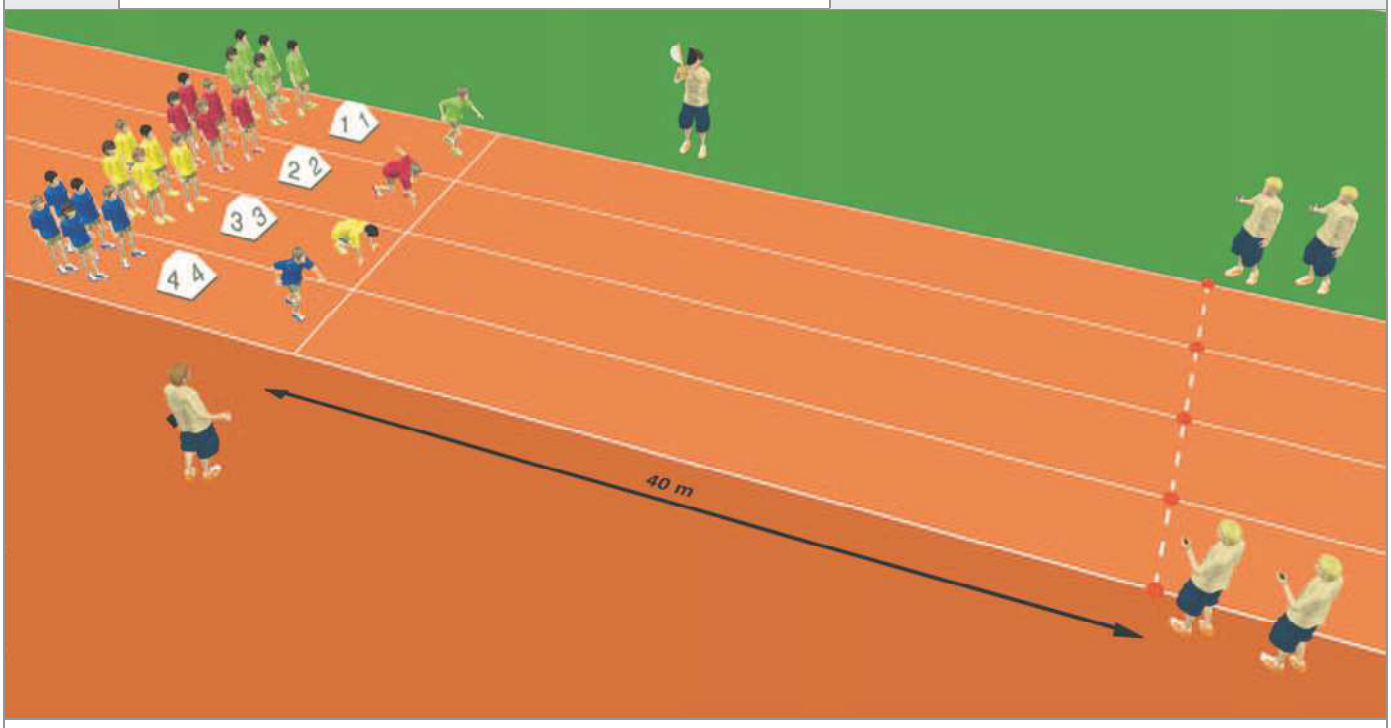

KURZBESCHREIBUNG/ ORGANISATION

- Ziel: Die Kinder sollen nach einem Kommando schnellstmöglich reagieren, beschleunigen und eine ~~40-m-~~Strecke in kürzest möglicher Zeit bewältigen. 35M
- Jedes Teammitglied nimmt teil und läuft zweimal.
- Der Start erfolgt ohne Startblock. Dabei ist die Startposition jedem Kind freigestellt, z.B. Hochstart, Kauerstart, Dreipunkt-Start und Tiefstart ohne Block.
- Nach dem Kommando „Auf die Plätze!“ nimmt jedes Kind seine Warteposition ein. Bei „Fertig!“ gilt es, eine ruhende Startposition einzunehmen. Unmittelbar danach erfolgt das Startsignal (Startklappe oder Startpistole).
- Startet ein Kind voreilig, so wird dies als individueller Fehlstart gewertet. Durch einen Rückschuss bzw. Pfiff wird der Start für alle abgebrochen und der entsprechende Läufer wird altersgemäß ermahnt, Disqualifikationen sind nicht möglich.

WETTKAMPFHELFER (5/4 BAHNEN)

- 1 Helfer: Ordner und Starter
- 4 Helfer: Zeitnahme

WERTUNG

- Welches Team ist am schnellsten und läuft die beste Gesamtlaufzeit? – Die Teamwertung ergibt sich aus der Summe der 6 Schnellsten eines Teams.
- Per Ausschreibung entscheidet der Ausrichter zwischen beiden folgenden Möglichkeiten:
  – Additionswertung (Die Zeiten aus 2 Läufen werden addiert.)
  ~~oder Bestwertung (Nur das beste Ergebnis wird gewertet.)~~
  – Die Gesamtlaufzeit wird mit der der anderen Teams verglichen und in eine Rangfolge gebracht.

MATERIAL (4 BAHNEN)

- Startlinie
- Ziellinie
- 1 Startklappe (alternativ: Pistole) und 1 Pfeife
- 4 Stoppuhren

U12	VOM „SCHNELL-LAUFEN“ ZUM SPRINT	~~50 M~~ 35M



KURZBESCHREIBUNG/ ORGANISATION

- Ziel: Die Kinder sollen beim Start aus dem Startblock schnellstmöglich reagieren, beschleunigen und eine 50-m-Strecke in möglichst kurzer Zeit sprinten.
- Der Start erfolgt aus dem Startblock:
  – Nach dem Kommando „Auf die Plätze!“ nimmt jedes Kind seine Startposition im Startblock ein: Kontakt der Füße mit den Blöcken, hinteres Knie auf dem Boden, beide Hände hinter der Startlinie auf dem Boden. „Fertig!“: beide Füße haben Startblockkontakt, Gesäß etwas über Schulterhöhe.
  – Danach erfolgt das Startsignal durch eine Startpistole oder -klappe.
- Startet ein Kind voreilig, so wird dies als individueller Fehlstart gewertet. Durch einen Rückschuss bzw. Pfiff wird der Start für alle abgebrochen und der entsprechende Läufer wird altersgemäß ermahnt, Disqualifikationen sind nicht möglich.

WETTKAMPFHELFER (5/4 BAHNEN)

- 1 Helfer: Ordner und Starter
- 4 Helfer: Zeitnahme

WERTUNG

- Einzelwertung: Wer ist der Schnellste im ~~50-m~~-Sprint? 35M
- ~~Teamwertung: Welches Team ist am schnellsten und läuft die beste Gesamtlaufzeit? – Die Teamwertung ergibt sich aus der Summe der 6 Schnellsten eines Teams.~~
- ~~Die Gesamtlaufzeit wird mit der der anderen Teams verglichen und in eine Rangfolge gebracht.~~

Ohne Teamwertung

MATERIAL (4 BAHNEN)

- Laufbahn (mit Start- und Ziellinie sowie Bahnmarkierungen)
- 1 Startpistole (alternativ: Startklappe) und 1 Pfeife
- 4 Stoppuhren

U8	VOM „HOCH-SPRINGEN“ ZUM HOCHSPRUNG	HOCH-WEITSPRUNG I



KURZBESCHREIBUNG/ ORGANISATION

- Ziel: Aus begrenztem Anlauf sollen die Kinder mit einem Bein abspringen und aus individuell optimaler Entfernung über einen Höhenorientierer springen.
- Jedes Teammitglied nimmt teil.
- Der Hoch-Weitsprung erfolgt aus einem frontalen, geradlinigen und auf 5 m begrenzten Anlauf über ein Hindernis.
- Nach Überquerung der aufgelegten Latte o. Ä. erfolgt die beidbeinige Landung im Sand.
- Zu beachten ist, dass die Querstange nicht fixiert sein darf, damit sie bei einem zu flachen Sprung herunterfallen kann.
- Gemessen wird der Sprung in die Höhe.
- Empfehlung: Die Einstiegshöhe beträgt 45 cm mit einer Steigerung im 10-cm-Abstand, ab 65 cm im 5-cm-Abstand.
- Jedes Kind hat maximal 2 Versuche pro Höhe, das beste Resultat jedes Kindes geht in die Wertung ein.
- Bis zu seinem Ausscheiden muss jedes Kind jede Höhe einmal geschafft haben. Dabei wird die einmal festgelegte Reihenfolge eingehalten.

WETTKAMPFHELFER (3/RIEGE)

- 1 Helfer: Organisation
- 2 Helfer: Einebnen der Grube und Auflegen der Latte

WERTUNG

- Welches Team springt am höchsten? – Die 6 besten Einzelergebnisse werden zum Teamergebnis addiert.
- Die Gesamtleistung wird mit der der anderen Teams verglichen und in eine Rangfolge gebracht.

MATERIAL/RIEGE

- 1 Sprunggrube
- 1 Hürde als Anlaufbegrenzung
- 1 Hindernis-Set bestehend aus 2 Malstangen, 2 Clips und 1 Querstange, alternativ: 2 Hochsprungständer und kurze Querlatte

U10	VOM „HOCH-SPRINGEN“ ZUM HOCHSPRUNG	HOCH-WEITSPRUNG II

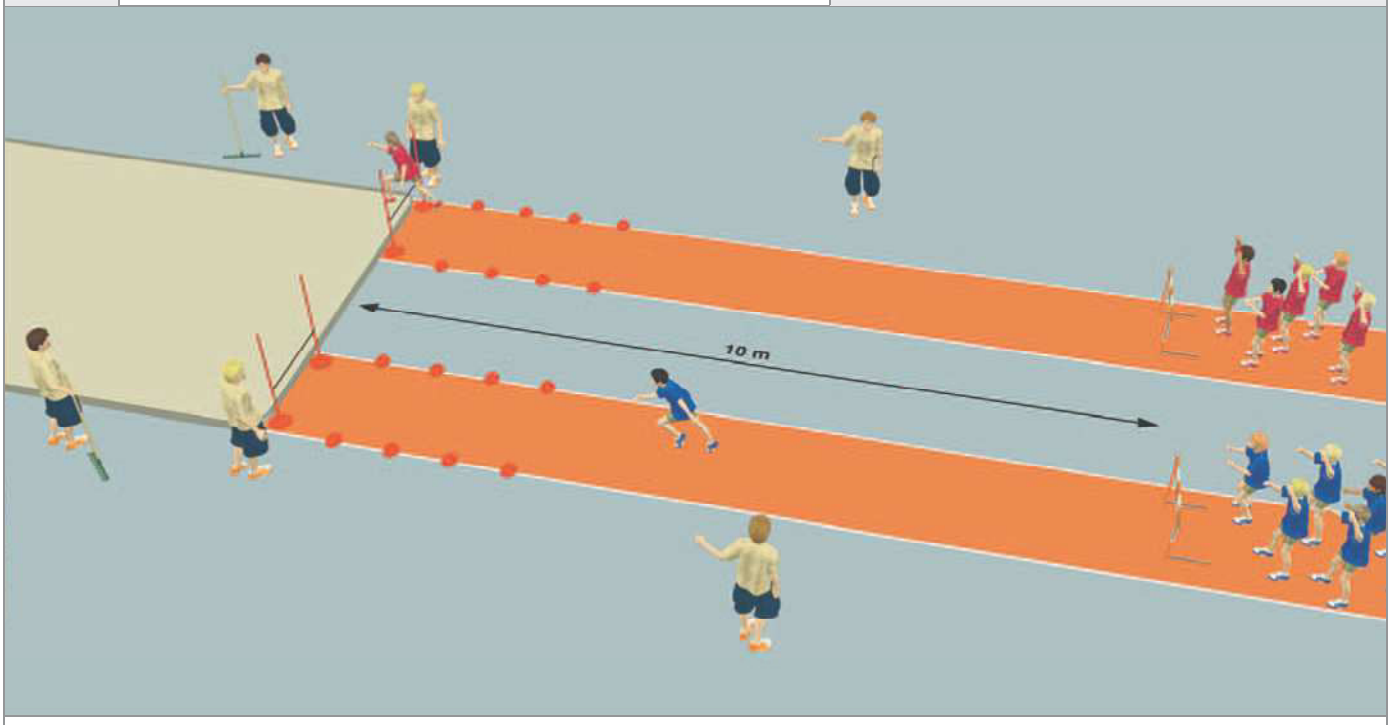

KURZBESCHREIBUNG/ ORGANISATION

- Ziel: Aus begrenztem Anlauf sollen die Kinder mit einem Bein abspringen und aus individuell optimaler Entfernung über einen Höhenorientierer springen.
- Jedes Teammitglied nimmt teil.
- Der Hoch-Weitsprung erfolgt aus einem frontalen, geradlinigen und auf 10 m begrenzten Anlauf über ein Hindernis.
- Nach Überquerung der aufgelegten Latte o. Ä. erfolgt die beidbeinige Landung im Sand.
- Zu beachten ist, dass die Querstange nicht fixiert sein darf, damit sie bei einem zu flachen Sprung herunterfallen kann.
- Gemessen wird der Sprung in die Höhe.
- Empfehlung: Die Einstiegshöhe beträgt 60 cm mit einer Steigerung im 10-cm-Abstand, ab 80 cm im 5-cm-Abstand.
- Jedes Kind hat maximal 2 Versuche pro Höhe, das beste Resultat jedes Kindes geht in die Wertung ein.
- Bis zu seinem Ausscheiden muss jedes Kind an allen Durchgängen teilnehmen, dabei wird die einmal festgelegte Reihenfolge eingehalten.
- Der geradlinige Anlauf wird durch einen Anlaufkorridor auf den letzten Metern vorgegeben (Hütchen o. Ä. begrenzen den Korridor).

WETTKAMPFHELFER (3/RIEGE)

- 1 Helfer: Organisation
- 2 Helfer: Einebnen der Grube und Auflegen der Latte

WERTUNG

- Welches Team springt am höchsten? – Die 6 besten Einzelergebnisse werden zum Teamergebnis addiert.
- Die Gesamtleistung wird mit der der anderen Teams verglichen und in eine Rangfolge gebracht.

MATERIAL/RIEGE

- 1 Sprunggrube
- 1 Hürde als Anlaufbegrenzung
- 1 Hindernis-Set bestehend aus 2 Malstangen, 2 Clips und 1 Querstange, alternativ: 2 Hochsprungständer und kurze Querlatte
- ca. 8 Hütchen o. Ä.

U12	VOM „WEIT-SPRINGEN“ ZUM WEITSPRUNG	(ADDITIONS-)WEITSPRUNG



KURZBESCHREIBUNG/ ORGANISATION

- Ziel: Die Kinder sollen nach einem Anlauf (Länge freigestellt) einbeinig aus einer Absprungzone (Breite: 80 cm) möglichst weit springen.
- Jeder Teilnehmer hat 4 Versuche.
- Ein Sprung ist ungültig, wenn die Absprungzone übertreten oder in die Grube gelaufen wird.
- Die Messung der Sprungweite erfolgt zentimetergenau.
- Beim Teamwettbewerb wird der Additionsweitsprung durchgeführt. Die 3 besten Versuche eines jeden Kindes werden addiert. Die Ergebnisse der 6 besten Kinder werden zur Teamwertung addiert.
- Wird der Weitsprung als Einzeldisziplin durchgeführt, wird der beste Versuch gewertet.

WETTKAMPFHELFER (3/TEAM)

- 2 Helfer: Messen der Weite (ein Helfer kontrolliert die Absprungstelle)
- 1 Helfer: Einebnen der Grube

WERTUNG

- Einzelwertung: Die Sprungweite wird mit der der anderen Kinder verglichen und in eine Rangfolge gebacht.
- ~~Teamwertung: Die Ergebnisse der 6 besten Kinder im Additionsweitsprung werden zum Teamergebnis addiert, mit dem der anderen Teams verglichen und in eine Rangfolge gebracht.~~

Einzelwettbewerb

MATERIAL/TEAM

- 1 Sprunggrube
- 1 Maßband
- 1 Rechen/Besen

U8	VOM SCHLAGWURF ZUM SPEERWURF	SCHLAGWURF (AUS DEM STAND)



KURZBESCHREIBUNG/ ORGANISATION

- Ziel: Aus der Schrittstellung sollen die Kinder per Schlagwurf ein Wurfgerät möglichst weit werfen.
- Jedes Teammitglied nimmt teil und hat 4 Würfe.
- Jedes Kind wirft einen Schlagball (alternativ: Tennis-, Flatter-, Kooshball o. Ä.) in Richtung der markierten Zonen: Die 2 m breiten Bereiche, beginnend an der Abwurflinie, sind mit Punkten kenntlich gemacht (Zone 1 = 1 Punkt, Zone 2 = 2 Punkte usw.).
- Die Zone, in der das Wurfgerät aufkommt, bestimmt die Anzahl der erreichten Punkte.
- Auch Geräte, die links und rechts des Zielfeldes aufkommen, werden gewertet (Messung in Verlängerung der Zonenlinien).
- Auf Wunsch reicht ein Teambetreuer das Wurfgerät in die nach hinten ausgestreckte Hand. Das korrekte Greifen des Geräts und der Wurf aus dem langen Arm sollen ermöglicht werden. Nach jedem Wurf stellt sich das Kind hinten an der Reihe an.
- Alternativ: Das Kind absolviert unmittelbar nach seinem 1. Wurf auch den 2. Versuch, stellt sich hinten an und macht, sobald es wieder an der Reihe ist, direkt nacheinander Versuch 3 und 4 (Empfehlung).
- Der Wurf ist gültig, wenn der Schlagwurf über Kopf durchgeführt wird, das Kind die Abwurflinie nicht übertritt und das Zielfeld nicht berührt.

WETTKAMPFHELFER (3/RIEGE)

- 2 Helfer: Ansage der erzielten Zonenpunkte und Zurückbeförderung der Wurfgeräte
- 1 Helfer: Aufstellen der Mannschaften und Überwachen der Durchführung (u. a. Schlagwurf über Kopf)

WERTUNG

- Welches Team sammelt die meisten Punkte? – Ermittelt wird zunächst die individuelle Leistung eines jeden Kindes, indem die 3 besten Versuche addiert werden (ein Streichergebnis).
- Die Einzelergebnisse der 6 besten Kinder werden zum Teamergebnis addiert, mit dem der anderen Teams verglichen und in eine Rangfolge gebracht.

MATERIAL/ANLAGE

- Linie als Abgrenzung von Abwurfbereich und Zielfeld
- 1 Zielfeld (15 m breit/30 m lang)
- Zonenmarkierungen (z. B. Baustellenband und Heringe)
- Punktetafeln (z. B. laminiert)
- Wurfgeräte wie Schlagbälle, Tennis-, Flatter-, Kooshbälle

U10	VOM SCHLAGWURF ZUM SPEERWURF	SCHLAGWURF (AUS 3 METER ANLAUF)



KURZBESCHREIBUNG/ ORGANISATION

- Ziel: Aus dem 3-Schritt-Rhythmus sollen die Kinder per Schlagwurf ein Wurfgerät möglichst weit werfen.
- Jedes Teammitglied nimmt teil und hat 4 Würfe.
- Zieltechnik ist der Schlagwurf aus dem 3-Schritt-Rhythmus. Jedes Kind wirft ein Wurfgerät (Wurfstab, Heuler, Schlagball o. Ä.) aus einem bis zu 3 m langen Anlauf in Richtung der markierten Zonen: Die 2 m breiten Bereiche, beginnend an der Abwurflinie, sind mit Punkten kenntlich gemacht (Zone 1 = 1 Punkt, Zone 2 = 2 Punkte usw.).
- Die Zone, in der das Wurfgerät aufkommt, bestimmt die Anzahl der erreichten Punkte.
- Auch Geräte, die links und rechts des Zielfeldes aufkommen, werden gewertet (Messung in Verlängerung der Zonenlinien).
- Nach jedem Wurf stellt sich das Kind hinten an der Reihe an.
- Alternativ: Das Kind macht unmittelbar nach seinem 1. Wurf auch den 2. Versuch, stellt sich hinten an und macht, sobald es an der Reihe ist, direkt nacheinander Versuch 3 und 4 (Empfehlung).
- Der Wurf ist gültig, wenn der Schlagwurf über dem Kopf durchgeführt wird, das Kind die Abwurflinie nicht übertritt und das Zielfeld nicht berührt.

WETTKAMPFHELFER (3/RIEGE)

- 2 Helfer: Ansage der erzielten Zonenpunkte und Zurückbeförderung der Wurfgeräte
- 1 Helfer: Aufstellen der Mannschaften und Überwachen der Durchführung (u. a. Schlagwurf über Kopf)

WERTUNG

- Welches Team sammelt die meisten Punkte? – Ermittelt wird zunächst die individuelle Leistung eines jeden Kindes, indem die 3 besten Versuche addiert werden (ein Streichergebnis).
- Die Einzelergebnisse der 6 besten Kinder werden zum Teamergebnis addiert, mit dem der anderen Teams verglichen und in eine Rangfolge gebracht.

MATERIAL (ANLAGE)

- Linie als Abgrenzung von Abwurfbereich und Zielfeld
- 3-m-Linie als Anlauf-Abgrenzung
- 1 Zielfeld (15 m breit/40 m lang)
- Zonenmarkierungen (z. B. Baustellenband und Heringe)
- Punktetafeln (z. B. laminiert)
- Wurfgeräte wie Wurfstäbe, Heuler, Schlagbälle

U12	VOM SCHLAGWURF ZUM SPEERWURF	SCHLAGWURF (FREIER ANLAUF)



KURZBESCHREIBUNG/ ORGANISATION

- Ziel: Nach vorausgehenden Anlauf- oder Angehschritten und dem 3-er-Rhythmus sollen die Kinder per Schlagwurf ein Wurfgerät möglichst weit werfen.
- Jeder Teilnehmer hat 4 Würfe.
- Zieltechnik ist der Schlagwurf aus dem 3-er-Rhythmus mit vorgeschaltetem Auftakt. Jedes Kind wirft ein Wurfgerät (Wurfstab, Kinderspeer, Heuler, Schlagball o. Ä.) aus einem beliebig langen Anlauf in Richtung der markierten Zonen: Die 2 m breiten Bereiche, beginnend an der Abwurflinie, sind mit Punkten kenntlich gemacht (Zone 1 = 1 Punkt, Zone 2 = 2 Punkte usw.).
- Die Zone, in der das Wurfgerät aufkommt, bestimmt die Anzahl der erreichten Punkte.
- Auch Geräte, die links und rechts des Zielfeldes aufkommen, werden gewertet (Messung in Verlängerung der Zonenlinien).
- Nach jedem Wurf stellt sich das Kind hinten an der Reihe an.
- Alternativ: Das Kind macht unmittelbar nach seinem 1. Wurf auch den 2. Versuch, stellt sich hinten an und macht, sobald es an der Reihe ist, direkt nacheinander Versuch 3 und 4 (Empfehlung).
- Der Wurf ist gültig, wenn der Schlagwurf über Kopf durchgeführt wird, das Kind die Abwurflinie nicht übertritt und das Zielfeld nicht berührt.

WETTKAMPFHELFER (3/RIEGE)

- 2 Helfer: Ansage der erzielten Zonenpunkte und Zurückbeförderung der Wurfgeräte
- 1 Helfer: Aufstellen der Mannschaften und Überwachen der Durchführung (u. a. Schlagwurf über Kopf)

WERTUNG

- Einzelwertung: Welches Kind wirft am weitesten? – Ermittelt wird zunächst die Bestleistung eines jeden Kindes. Dabei wird die Wurfleistung auf 1 m genau gemessen.
- ~~Teamwertung: Die 3 besten Versuche eines jeden Kindes werden addiert. Dann werden die Ergebnisse der 6 besten Kinder zum Teamergebnis addiert, mit dem der anderen Teams verglichen und in eine Rangfolge gebracht.~~

Einzelwettbewerb

MATERIAL (ANLAGE)

- Linie als Abgrenzung von Abwurfbereich und Zielfeld
- 1 Zielfeld (15 m breit/40 m lang)
- Zonenmarkierungen (z. B. Baustellenband und Heringe)
- Punktetafeln (laminiert und sichtbar an Hütchen)
- Wurfgeräte wie Wurfstäbe, Heuler, Schlagbälle

U8	VOM „ÜBER-LAUFEN“ ZUM HÜRDENSPRINT	30-M-HINDERNIS-SPRINTSTAFFEL

KURZBESCHREIBUNG/ ORGANISATION

- Ziel: Die Kinder sollen wiederholt schnellstmöglich reagieren, starten, beschleunigen und jeweils nach absolvierter Hindernis- bzw. Flachsprintstrecke die Geschwindigkeit reduzieren, umkehren und das Staffelgerät an den Nächsten übergeben.
- Jedes Teammitglied nimmt teil.
- Jede Staffel benötigt 2 nebeneinander liegende Bahnen (Hindernis- und Flachstrecke).
- In exakt 3 Minuten wird eine möglichst große Strecke eines Parcours aus 30-M-Hindernis- und -Flachstrecke absolviert.
- Auf der Hindernisstrecke stehen 4 bis 6 „baugleiche“ Hindernisse mit einer maximalen Höhe von 30 cm (z. B. flache Bananenkartons, Kinder-Hürden) mit einem identischen Abstand von jeweils 3 bis 5 m.
- Die Kinder eines Teams stellen sich wenn möglich in gleicher Anzahl an den gegenüberliegenden Startlinien der Strecke auf. Der 1. Läufer auf der Hindernisstrecke ist der Startläufer.
- Hat ein Läufer nach Startkommando die Hindernisse überquert, übergibt er den Tennisring o. Ä., stellt sich hinten an und wartet, bis er wieder an der Reihe ist.
- Startet der Startläufer voreilig, so wird dies als individueller Fehlstart gewertet. Durch einen Rückschuss bzw. Pfiff wird der Start abgebrochen und der entsprechende Läufer wird kindgemäß ermahnt.
- Die Übergabe des Gerätes erfolgt von hinten. Dazu wird eine Stange (ca. 3 m hinter der Übergabelinie) umlaufen.
- Die Übergabe muss bis zum 1. Hindernis erfolgen.

WETTKAMPFHELFER (8/4 TEAMS)

- 1 Helfer: Ordner und Starter
- 1 Helfer: Zeitnehmer
- 2 Helfer: Aufstellen der Hindernisse
- 4 Helfer: Punktezähler und Übergabekontrolleure

WERTUNG

- Welche Mannschaft sammelt innerhalb von exakt 3 Minuten die meisten Punkte? – Jeweils 1 Punkt gibt es für das Überlaufen eines jeden Hindernisses sowie auf der Flachstrecke für das Vorbeilaufen an jedem einzelnen Hindernis.
- Die erzielte Punktzahl wird mit der der anderen Teams verglichen und in eine Rangfolge gebracht.

MATERIAL (4 TEAMS; HIER JEWEILS 4 HINDERNISSE)

- 16 Hindernisse
- 8 Hindernisstangen/ Umlaufmale
- 4 Tennisringe o. Ä.
- 1 Stoppuhr
- 1 Startklappe (alternativ: Pistole) und 1 Pfeife

U10	VOM „ÜBER-LAUFEN“ ZUM HÜRDENSPRINT	30- ~~BIS 40-M~~-HINDERNIS-SPRINTSTAFFEL

KURZBESCHREIBUNG/ ORGANISATION

- Ziel: Die Kinder sollen wiederholt schnellstmöglich reagieren, starten, beschleunigen und jeweils nach absolvierter Hindernis- bzw. Flachsprintstrecke die Geschwindigkeit reduzieren, umkehren und das Staffelgerät an den Nächsten übergeben.
- Jedes Teammitglied nimmt teil.
- Jede Staffel benötigt 2 nebeneinander liegende Bahnen.
- In exakt 3 Minuten wird eine möglichst große Strecke eines Parcours aus 30- ~~bis 40-M~~-Hindernis- und -Flachstrecke absolviert.
- Auf der Hindernisstrecke stehen 4 bis 6 „baugleiche“ Hindernisse mit einer Höhe zwischen 30 und 50 cm (z. B. quer gestellte Bananenkartons, Kinder-Hürden) mit einem festen Abstand von jeweils 4 bis 6 m.
- Die Kinder eines Teams stellen sich in möglichst gleicher Anzahl an den Startlinien der Strecke auf. Der 1. Läufer auf der Hindernisstrecke ist der Startläufer.
- Hat ein Läufer nach Startkommando „Auf die Plätze! Fertig! Los!“ die Hindernisse überquert, übergibt er den Tennisring o. Ä., stellt sich hinten an und wartet, bis er wieder an der Reihe ist.
- Startet der Startläufer voreilig, so wird dies als individueller Fehlstart gewertet. Durch einen Rückschuss bzw. Pfiff wird der Start abgebrochen und der entsprechende Läufer wird kindgemäß ermahnt.
- Die Übergabe des Gerätes erfolgt von hinten. Dazu wird eine Stange (ca. 3 m hinter der Übergabelinie) umlaufen.
- Die Übergabe muss bis zum 1. Hindernis erfolgen.

WETTKAMPFHELFER (8/4 TEAMS)

- 1 Helfer: Ordner und Starter
- 1 Helfer: Zeitnehmer
- 2 Helfer: Aufstellen der Hindernisse
- 4 Helfer: Punktezähler und Übergabekontrolleure

WERTUNG

- Welche Mannschaft sammelt innerhalb von exakt 3 Minuten die meisten Punkte? – Jeweils 1 Punkt gibt es für das Überlaufen eines jeden Hindernisses sowie auf der Flachstrecke für das Vorbeilaufen an jedem einzelnen Hindernis.
- Die erzielte Punktzahl wird mit der der anderen Teams verglichen und in eine Rangfolge gebracht.

MATERIAL (4 TEAMS; HIER JEWEILS 4 HINDERNISSE)

- 16 Hindernisse
- 8 Hindernisstangen/ Umlaufmale
- 4 Tennisringe o. Ä.
- 1 Stoppuhr
- 1 Startklappe (alternativ: Pistole) und 1 Pfeife

U12	VOM „ÜBER-LAUFEN“ ZUM HÜRDENSPRINT	6 X ~~40- BIS 50-M~~ 30M-HINDERNIS-SPRINTSTAFFEL



KURZBESCHREIBUNG/ ORGANISATION

- Ziel: Die Kinder sollen wiederholt schnellstmöglich reagieren, starten, beschleunigen und jeweils nach absolvierter Hindernis- bzw. Flachsprintstrecke die Geschwindigkeit reduzieren, umkehren und das Staffelgerät an den nächsten übergeben.
- 6 Kinder eines Teams bilden eine Staffel.
- Jede Staffel benötigt 2 nebeneinander liegende Bahnen.
- Auf der Strecke stehen 4 bis 6 „baugleiche“ Hindernisse mit einer Höhe zwischen 40 und 60 cm (z. B. Kinder-Hürden, hoch gestellte Bananenkartons) mit einem identischen Abstand von jeweils 5 bis 7 m.
- Je 3 Kinder eines Teams stellen sich an den Startlinien der Hindernis- bzw. Flachstrecke auf. Der 1. Läufer auf der Hindernisstrecke ist der Startläufer (Startkommando: „Auf die Plätze! Fertig! Los!“).
- Startet der Startläufer voreilig, wird dies als individueller Fehlstart gewertet. Durch einen Rückschuss bzw. Pfiff wird der Start abgebrochen und der entsprechende Läufer wird kindgemäß ermahnt.
- Jeder Staffelläufer absolviert einmal die Flachsprint- und einmal die Hindernisstrecke. Somit ist der Läufer, der vor dem Start als letzter Läufer an der Hindernisstrecke steht, der Schlussläufer. Er trägt zur Kennzeichnung ein Parteiband o. Ä.
- Die Übergabe des Staffelstabes erfolgt von hinten: Der übergebende Läufer muss dazu eine Stange (ca. 3 m hinter der Übergabelinie) umlaufen.
- Die Übergabe muss bis zum 1. Hindernis erfolgen.

WETTKAMPFHELFER (9/4 TEAMS)

- 1 Helfer: Ordner und Starter
- 2 Helfer: Zeitnehmer
- 2 Helfer: Aufstellen der Hindernisse
- 4 Helfer: Übergabekontrolleure

WERTUNG

- Welche Staffel ist die Schnellste über die Hindernis-Sprint-Strecke? – Die erzielte Laufzeit wird mit der der anderen Teams verglichen und in eine Rangfolge gebracht.

MATERIAL (4 TEAMS; HIER JEWEILS 4 HINDERNISSE)

- 16 Kinder-Hürden, alternativ: Bananenkisten
- 8 Hindernisstangen/ Umlaufmale
- 4 Staffelstäbe o. Ä.
- 1 Stoppuhr
- 1 Pistole (alternativ: Startklappe) und 1 Pfeife